



Panopto（パノプト）の特徴

Panoptoは、**オンライン授業のために開発されたクラウド型プラットフォーム**です。

授業の動画を作成して共有するまでの、**オンライン授業に必要な基本機能を、簡単な操作で行う**ことができます。

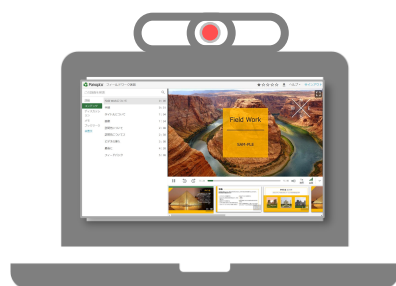
充実した編集機能には、講義（音声）を自動で文字起こしする「キャプション」、目次を自動で作成する「コンテンツ」、録画の不要な部分を切り取る「トリミング」などもあります。

高度な検索機能や多様な動画再生方法など、教員（作成者）側だけではなく、学生（視聴者）側にとっても大きなメリットのある仕様になっています。

ライブストリーミングや本学のZoomを連携したライブ配信も可能なため、**すべての形態のオンライン授業に有効活用**できます。



動画管理



録 画



視聴統計



ライブ配信



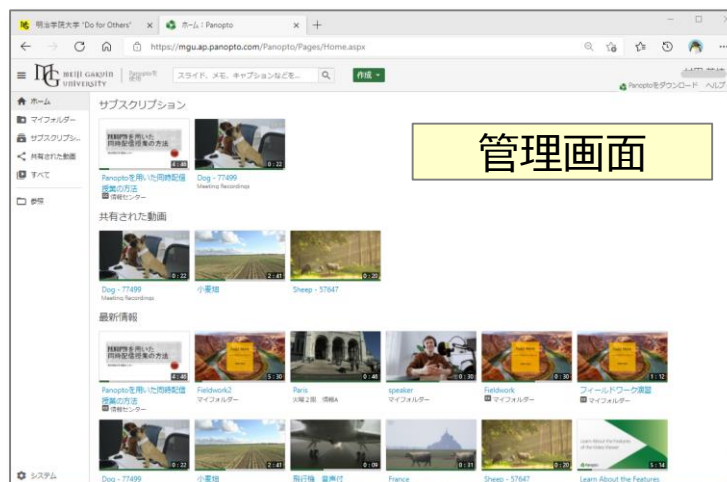
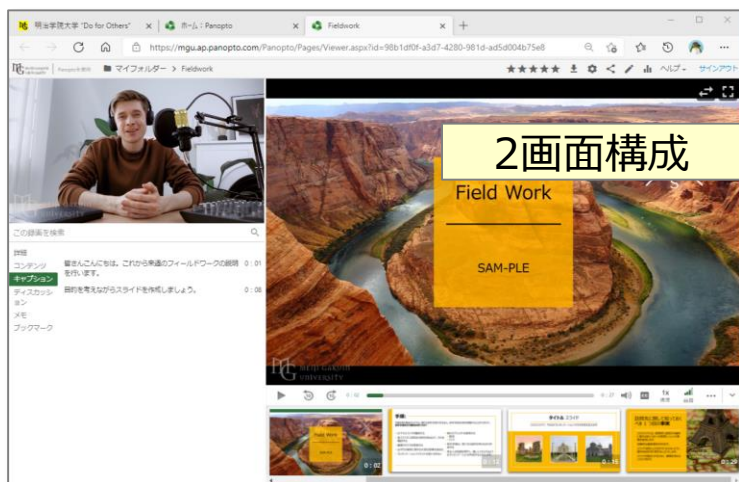
Zoom連携



教員（作成者）側のメリット

- ✓ 動画の**ダウンロード可否、共有の制限**が指定できます。
- ✓ 動画の**保存容量**が、本学で利用できる他のWebサービスより大きく設定されています。
- ✓ 動画プレイヤーには、**広告、おすすめ動画などが表示されません**。
- ✓ スライドとWebカメラを同期した、クオリティーの高い**2画面の動画も簡単に録画**することができます。
- ✓ **編集操作が簡単**で、Web上で行うため特別なアプリケーションが不要です。
- ✓ **文字起こし**（キャプション）は、ナレーションから自動で作成され、日本語を含む多言語に対応しています。
- ✓ **目次**（コンテンツ）は、自動で作成することも可能です。
- ✓ **分析機能**では、学生の視聴状況や学習態度（エンゲージメント）に関して確認することができます。

Point!!



その他

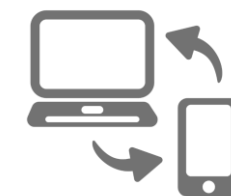


ディスカッション / クイズ / Zoom連携
など




学生（視聴者）側のメリット

- ✓ 動画プレーヤーは、パソコン、スマートフォンの**様々なデバイスに対応**しています。
- ✓ 画面表示方法や、再生のコマンドが多彩なため、視聴者の好みに**表示や速度をカスタマイズ**できます。
- ✓ 視聴した時間（タイムライン）が**各自のアカウントで記録**されるため、スマホなど別の端末からでも続きから視聴ができます。
- ✓ **検索機能**が優れているため、スライド内の文字や音声も検索し、その場所へスキップできます。
- ✓ **自分のメモやブックマーク**をノート感覚で自分のPanoptoサイトに記録しておくことができます。



●利用者アンケートより

- ✓ メモやブックマーク機能の操作が使いやすい。
- ✓ コンテンツ（目次）が復習に使いやすい。
- ✓ 目的のスライドを簡単に探せるので時間の無駄がない。
- ✓ 特定のタイムラインでの質問や意見交換が簡単にできる。
- ✓ 視聴時間が記録されるため真面目に受講しようという意欲が湧く。
- ✓ 資料と解説の2画面の場合、実際の授業のような臨場感がある。
- ✓ 別の動画が表示されないので、目的の授業に集中できる。



ダウンロードや意見の公開などの権限や各機能の表示有無の指定は、作成者が任意に設定できます。



再生画面（1画面）



Panoptoの活用例



	授 業 形 態	講義中心 (単方向)	アクティブラーニング (双方向)	動画（録画） 保存先
同時型	対面授業（同時配信併用）	Panoptoライブ配信	Panopto Zoom連携	Panopto サイト
	遠隔授業（同時配信）			
録画型	遠隔授業（オンデマンド：動画配信）	Panopto動画作成		
	遠隔授業（オンデマンド：資料配信）			

Panoptoサイトでの権限

**教員：作成者**

自分の作成した動画を「マイフォルダー」で管理・共有する



共有

学生：視聴者

教員から共有された動画を視聴する

視聴履歴





1. マニュアルはこちらから

マニュアル

Panopto

※順次公開中

2. サインインはこちらから

Meiji Gakuin University
オンライン授業サポート（教員向け）

授業ツール関連リンク

Panoptoサインインサイト

<https://mgu.ap.panopto.com/>





参考) 学生用マニュアル

[Meiji Gakuin University](#)
オンライン授業サポート (学生向け)

▽
マニュアル

▽
Panopto

※順次公開中

学生の権限は、閲覧のみのため
サインインはありません

MGU INFORMATION TECHNOLOGY CENTER ONLINE GUIDE

MEIJI GAKUIN UNIVERSITY
情報センター オンラインガイド (学生向け)

利用案内 ▾ セキュリティ情報 学生の皆さんへ **マニュアル ▾** FAQ ▾ お問い合わせ

manaba
Teams
Zoom
Panopto
Stream
OneDrive
Microsoft 365 / MGメール
AVD (仮想PC実習室)
語学授業向けマニュアル
印刷

マニュアル (Panopto)

Panopto とは
簡単に動画を管理・配信・録画できる動画プラットフォームです。本格的なオンデマンド動画が可能です。

マニュアル

- [Panoptoについて](#) (2021.7.28 掲載)
- [動画を開く](#) (2021.7.28 掲載)
- [Panoptoサイトから開く](#) (2021.7.28 掲載)
- [動画を視聴する](#) (2021.7.28 掲載)
- [サイドメニューを使う](#) (2021.7.28 掲載)
- [キャプションの活用](#) (2021.9.28 掲載)
- [モバイルアプリを使う](#) (2022.5.6 更新)

MG 関連リンク

- [MGメール \(Webメール\)](#)
- [manaba \(学習管理システム\)](#)
- [PORT HEPBURN \(PC版\)](#)
- [PORT HEPBURN \(モバイル版\)](#)
- [明治学院大学](#)

授業関連ツール

- [AVD Web クライアント \(仮想PC実習室\)](#)
- [MATLAB Portal サイト](#)
- [Galaxy MX](#)